



Wissensdatenbank > Website und Produkte > Wie kann ich einen Mindesteinkaufswert für meinen Shop festlegen? Kunden müssen zum Beispiel mehr als \$20 kaufen

Wie kann ich einen Mindesteinkaufswert für meinen Shop festlegen? Kunden müssen zum Beispiel mehr als \$20 kaufen

Merliza N. - 2021-12-08 - Website und Produkte

Sie können Mindest- und Höchstwerte für die Gesamtbestellung in den Globalen Einstellungen festlegen

- Öffnen Sie den Shop in Shopfactory
- Klicken Sie auf das Menü Einstellungen und wählen Sie Globale Einstellungen
- Geben Sie im Abschnitt Einkaufspreis festlegen - Minimum und Maximum den Mindestbestellwert an, den Sie akzeptieren. Wenn Sie keinen Höchstwert festlegen möchten, geben Sie eine große Zahl ein, z. B. 999999. Klicken Sie dann auf die Schaltfläche Ok.

Global Settings

Global Settings

- New Website
 - Shopping Basket
 - Miscellaneous
 - Images
- Settings for this Website
 - Shopping Basket
 - Miscellaneous
 - Images

Order format

Select order format: HTML_V8

Set delimiter for order attachment: ~

Attach order as file: ☒

Set purchase price

Minimum: A\$ 20.00

Maximum: A\$ 999,999.00

Affiliate Reseller ID

Sign up as Affiliate Reseller

☐ Show payment gateway in new window

OK Cancel Help

Wenn ich das Minimum auf \$20 und das Maximum auf \$999999 einstelle und versuche,

\$5,00 zu bestellen, wird an der Kasse Folgendes angezeigt

Shopping cart

Secure checkout

Send order


1

2

3

My cart

Products: A\$4.45



Product 2 p2

A\$4.45 A\$4.45 x


1

Calculate

A\$4.45 X


Select a payment method


Enter address and payment details on the next pages.


☐  American Express


☒ Pay on invoice

☐ Direct Deposit

☐  Maestro

☐  Mastercard

☐  PayPal

☐  Visa

Total : A\$4.45

☒ I accept the terms and conditions.

Need to order more than A\$20.00

Secure checkout

You will be asked for your personal details on the next page