



APPS | Activation et paramétrage de la recherche Doofinder

Merliza N. - 2021-12-08 - Apps & ShopFactory Cloud

Un moteur de recherche puissant, rapide et intuitif qui vous aidera à améliorer les ventes de votre boutique en ligne.

Vos utilisateurs ne peuvent pas trouver ce qu'ils recherchent ? Doofinder affiche des résultats pertinents en quelques frappes, en plus de cela, il apprendra des recherches de vos utilisateurs et améliorera le processus d'achat.

Cliquez simplement [ici pour créer un compte Doofinder gratuit](#) , puis activez l'application Doofinder.

1. Dans ShopFactory Central, cliquez sur le bouton **App Store** / Terminez un achat de l'application Doofinder / Cliquez sur le bouton **Activer les applications** dans ShopFactory Central.

2. Créez un compte Doofinder sur https://doofinder.com?fp_ref=shopfactory . Configurez votre profil. Cliquez sur Enregistrer.

3. Créez un moteur de recherche dans Doofinder.

A. Accédez aux moteurs de recherche. Cliquez sur Nouveau moteur de recherche

app.doofinder.com/en/admin/searchengine/

doofinder Search Engines Usage Team .com Help

Hi Elenor, your trial period will expire in 30 days. [Subscribe](#)

Did you know that you can create Banners to display on your search engine?
Now you can associate a banner to specific searches to promote actions such as sales or agreements with other brands.
[Create a Banner](#)

Search Engines

Choose a search engine to manage its preferences and behavior.

[+ New Search Engine](#)

B. Remplissez les formulaires d'informations sur le site avec les informations appropriées

doofinder Search Engines Usage Team .com Help

SITE INFORMATION DATA SOURCE GET THE SCRIPT

New Search Engine

Let's create a new search engine for your website.

CHOOSE A NAME FOR YOUR SEARCH ENGINE

My Awesome Site

ENTER THE URL OF YOUR WEBSITE

http://www.yoursite.com

[Continue](#)

doofinder Search Engines Usage Team .com Help

SITE INFORMATION DATA SOURCE GET THE SCRIPT

Choose Platform

We haven't detected the platform running your website. Choose one of the options below.

WHAT KIND OF WEBSITE DO YOU HAVE?

Other e-commerce

CHOOSE THE LANGUAGE OF YOUR SITE

English

CHOOSE THE CURRENCY USED FOR PRICING

Australian Dollar (\$)

CHOOSE YOUR SECTOR

Others

[Continue](#) [Back](#)

C. Pour la source de données, cliquez sur « Ignorer, je le ferai plus tard ».

doofinder Search Engines Usage Team yourdomain.com Help

SITE INFORMATION DATA SOURCE GET THE SCRIPT


Configure your Data Feed

Enter the URL of your data feed or drop a valid file into your browser. [Learn more about the feed.](#)

Notice: If you have a data feed for Google Shopping this is a perfect moment to use it! [Check feed specifications.](#)

ENTER YOUR DATA FEED URL

Process URL Upload Feed... Skip, I'll do it later Back



D. Pour «Obtenir le script», cliquez sur «Ignorer cette étape et terminer».

doofinder Search Engines Usage Team yourdomain.com Help

SITE INFORMATION DATA SOURCE GET THE SCRIPT

Great! Almost done...

Now you can configure our great, nifty layer for your website to provide relevant, instant results as users type in your site's search box. As easy as pasting a small Javascript code into your site's HTML code.

Do you want to setup the Doofinder Layer script now?

Your data feed is not ready yet. You will be able to fix it later from the configuration panel.

Yes, let's go! Skip this step and finish Back

E. Dans l'étape suivante, vous aurez également besoin de votre Zone. Allez dans "Autres intégrations" / IFrame. Récupérez la zone à partir de là, comme indiqué dans l'image ci-dessous. Cela devrait être us1 ou eu1.

Data Sources

Facets

Suggestions

Excluded Results

Security

Doofinder Layer

Other Integrations

IFrame

Widget

Basic Settings

Advanced Settings

IFrame Script

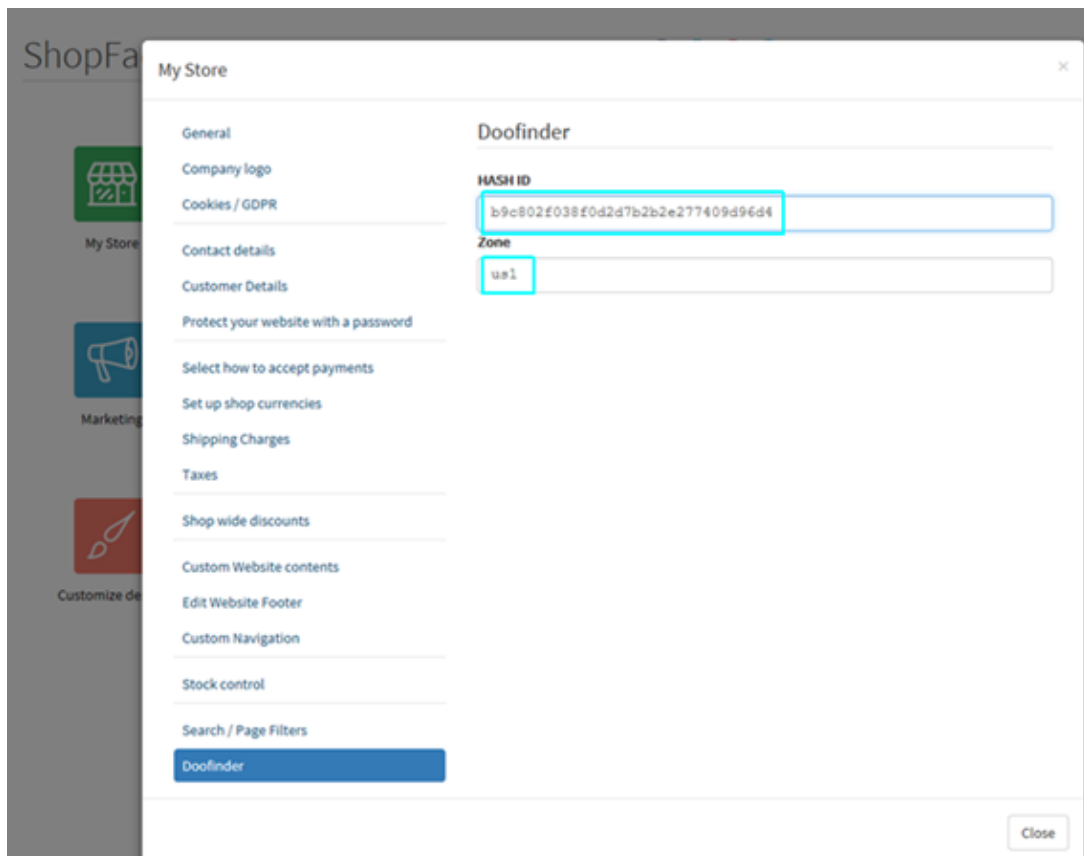
```
<iframe src="/eu1 app.doofinder.com/en/iframe/2148e79b55753282842459eb7be6b0f5"
width="WIDTH" height="HEIGHT">
</iframe>
<!-- You can add more HTML attributes to the code to customize the look and feel -->
```

Instructions

1. Copy this code to your clipboard.
2. Paste it into the HTML code of your website.
3. Don't forget: replace WIDTH and HEIGHT with proper values.

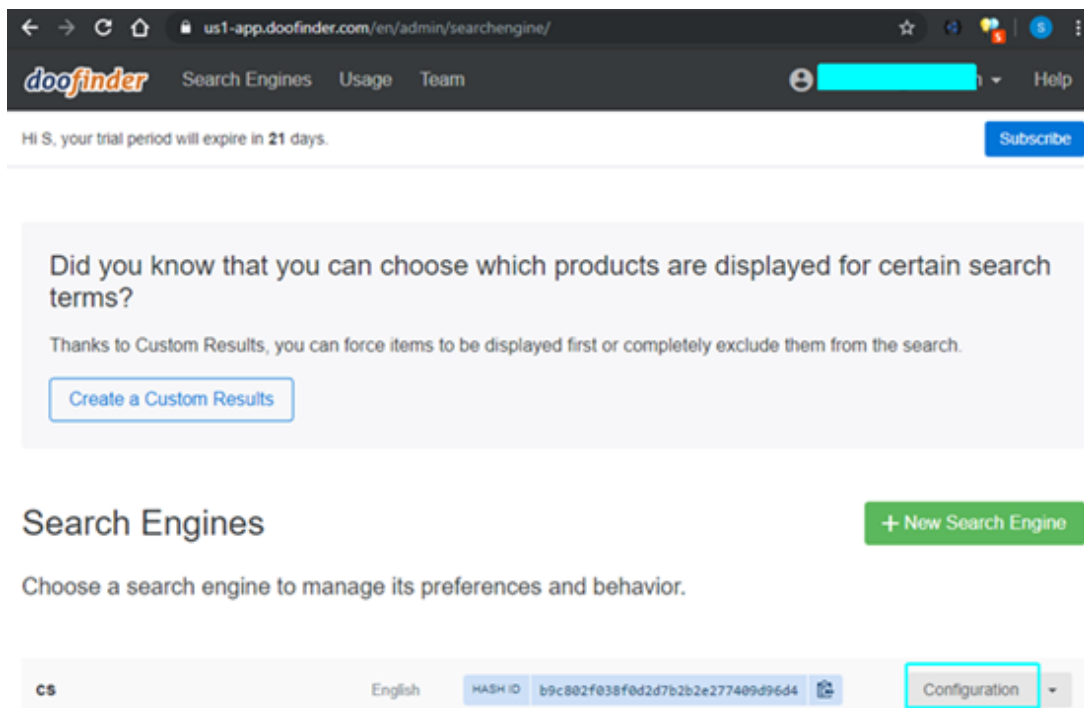
[See Demo](#) [Copy Script](#)

4. . Comme copié dans le presse-papiers dans la boîte fournie. Tapez les lettres et le nombre avant le «-» de l'IFrame, dans le champ Zone prévu à cet effet.



5. Publiez la boutique, avec la case « Régénérer les fichiers de recherche » cochée.

6. Dans Doofinder, cliquez sur Configuration.



7. Entrez l'adresse du fichier search-doofinder.csv dans la case prévue à cet effet. Par exemple, si l'adresse de votre boutique est <http://monsite.shopfactory.com/>, l'adresse de la source de données

sera <http://monsite.shopfactory.com/contents/search-doofinder.csv> .

Cliquez sur le bouton **Enregistrer les modifications** .

The screenshot shows the Doofinder admin interface. The top navigation bar includes 'Search Engines', 'Usage', and 'Team'. The left sidebar lists various settings like 'Facets', 'Suggestions', 'Excluded Results', 'Security', 'Doofinder Layer', 'Other Integrations', 'Basic Settings', and 'Advanced Settings'. The main content area is titled 'Data Sources' and contains a configuration form for a data source named 'CS'. The URL 'http://mysite.shopfactory.com/contents/search-doofinder.csv' is entered in the 'URL' field. Below the URL field, there are checkboxes for 'Exclude <i>out-of-stock</i> products from the search results' and 'Group product variants as a single product'. A green 'Save changes' button is visible. Below the 'Data Sources' section, there is an 'Options' section with a checkbox for 'Enable Automatic Indexing' and a 'Scheduled Indexing' section with three radio button options: 'Index my data every day' (selected), 'Index periodically every 2 hours', and 'Index at specific times'. At the bottom, there is a blue 'Process Now' button and a yellow speech bubble icon.

8. Votre boutique devrait maintenant intégrer la recherche Doofinder. Accédez à votre boutique dans un navigateur et essayez d'effectuer une recherche.

9. (Facultatif) Si vous souhaitez que des filtres sélectionnables s'affichent avec les résultats de la recherche, vous devrez configurer des facettes dans Doofinder. Par exemple:

Data Sources

Facets

Suggestions

Excluded Results

Security

Doofinder Layer

Other Integrations

Basic Settings

Advanced Settings

Facets

Facets feature lets you filter search by certain fields. If you make a facet visible it will be displayed in the search results. Facets also enable filters for [Custom Results](#). You can sort facets by dragging and dropping them into the desired position. [Learn more](#).

FIELD	LABEL		
Choose a field...	label	<input checked="" type="checkbox"/> visible	+ Add

Field	Label	Visible	Terms
price	Price	<input checked="" type="checkbox"/>	
brand	Brand	<input checked="" type="checkbox"/>	5
categories	Categories	<input checked="" type="checkbox"/>	8

[Save](#)

10. Si vous avez ajouté de nouveaux produits et / ou modifié vos produits existants, vous devrez retraiter votre fichier de recherche Doofinder (csv) pour vous assurer que le fichier de recherche est à jour. (Dans ShopFactory, votre boutique doit également avoir été publiée avec l'option "Régénérer les fichiers de recherche" cochée.

- Allez dans "Sources de données" et cliquez sur "Traiter maintenant".

Data Sources

- Facets
- Suggestions
- Excluded Results
- Security
- Doofinder Layer
- Other Integrations
- Basic Settings
- Advanced Settings

Data Sources

Configure the sources from which Doofinder will read your data. To learn more about data feeds read [this support article](#).

product

☐ Exclude *out-of-stock* products from the search results

☐ Group product variants as a single product

Options

+ New Data Source

- ☐ Index my data every day (Not available for Free Plan)

Scheduled Indexing

Take control of the processing of your feeds by choosing if they should be updated in a certain time interval or at specific times of the day.

- ✓ Oct. 7, 2019, 11:06 a.m. No Changes in Feeds.
- ✓ Oct. 7, 2019, 11:05 a.m. No Changes in Feeds.

Voici un exemple de page de résultats de recherche Doofinder

reiki

Home Nieuwe Releases Aanbiedingen Kies een Categorie Bestsellers Meest Gevraagde Artiesten Alle Artiesten | Muzikanten Label Nieuwsbrief

Prijs - €5.99 €21.99

Results: 79

Llewellyn

Merlin's Magic

Ajad

Deuter

Jonathan Goldman

Grollo and Capitanata

Midori

Niall

Aeolia

Kamal

Mahanta Das

Micon

Llewellyn Reiki Gold 2

Ajad Reiki Music 4

Reiki Llewellyn

Ajad Reiki Music 5

Ajad Reiki Music 2

Reiki Mountains Sambodhi Prem

Dakini Mandarava Reiki

Terry Oldfield Reiki Harmony

Ajad Reiki Music 1

Reiki Healing Waves Parijat

Ajad Reiki Music 3

Deuter Reiki Healing

€19.99

€19.99

€18.99

€19.99

€19.99

€19.99

€17.99

€19.99

€19.99

€19.99

€19.99